

医政安発 0326 第 1 号  
平成 30 年 3 月 26 日

各 

都道府県
保健所設置市
特別区

 医政主管部（局）長 殿

厚生労働省医政局総務課医療安全推進室長  
( 公 印 省 略 )

医療事故調査・支援センター平成 29 年年報の公表について

医療行政の推進につきましては、平素から格別の御高配を賜り厚く御礼申し上げます。  
医療事故調査制度は、医療事故が発生した医療機関において院内調査を行い、医療事故調査・支援センターにおいて、その調査報告を収集し整理・分析することで医療事故の再発防止につなげ、医療の安全を確保することを目的として実施されております。

今般、「医療事故調査・支援センター平成 29 年（2017）年報<事業報告>」（以下「年報」という。）が公表されましたのでお知らせいたします。

相談や医療事故報告等の現況は、別添のとおりです。貴職におかれましては、内容を御確認の上、貴管内医療機関に対する周知をお願いいたします。

年報につきましては、別途医療事故調査・支援センターから各都道府県知事、各保健所設置市長及び各特別区長宛に送付されており、同センターのホームページ <https://www.medsafe.or.jp/> にも掲載されていますことを申し添えます。

<p>（留意事項） 本通知の内容については、貴管内医療機関の医療に係る安全管理のための委員会の関係者、医療安全管理者、医薬品及び医療機器の安全使用のための責任者等に対しても、周知されるよう御配慮願います。</p>
--

## Ⅱ 年報：相談・医療事故報告等の現況

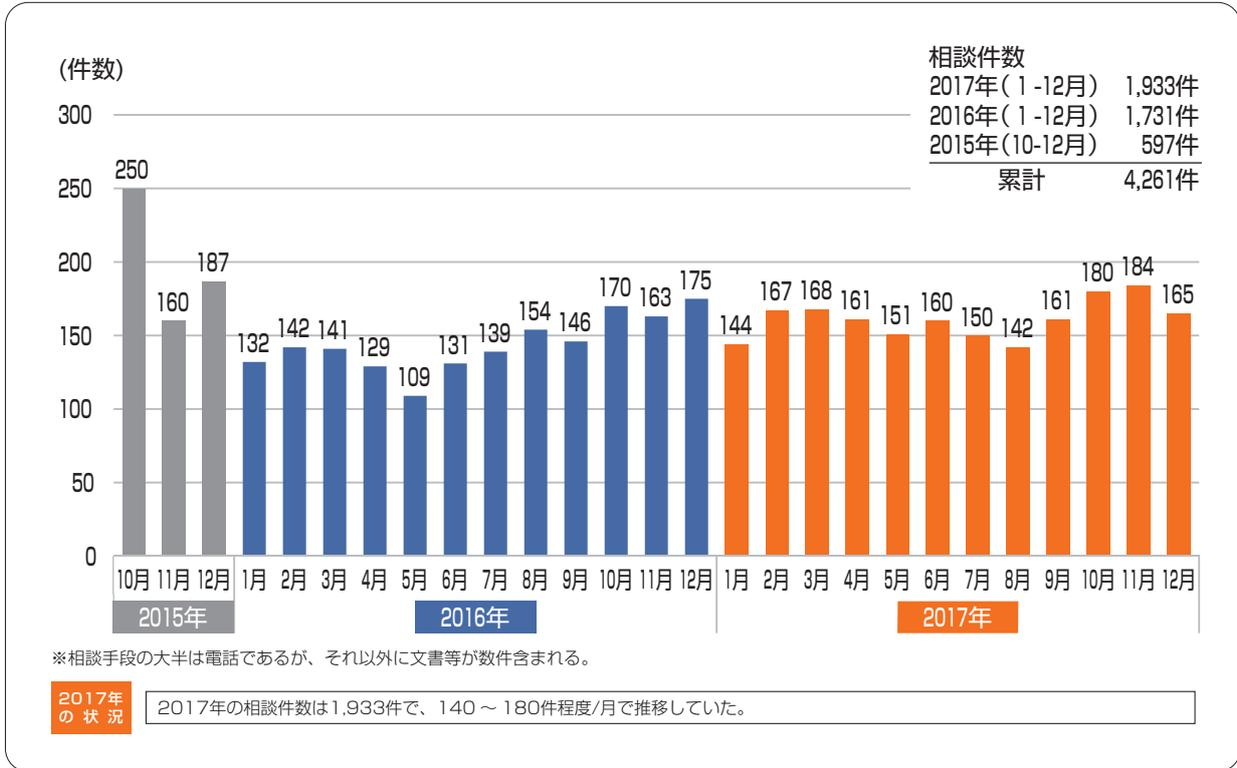
# 要約版 (2017年)

本要約版は、集計結果の中から主要項目を抽出し、報告件数等について平成 29 年（2017）1 月 1 日～同年 12 月 31 日までの状況を、制度開始からの推移あるいは前年比等によりまとめている。

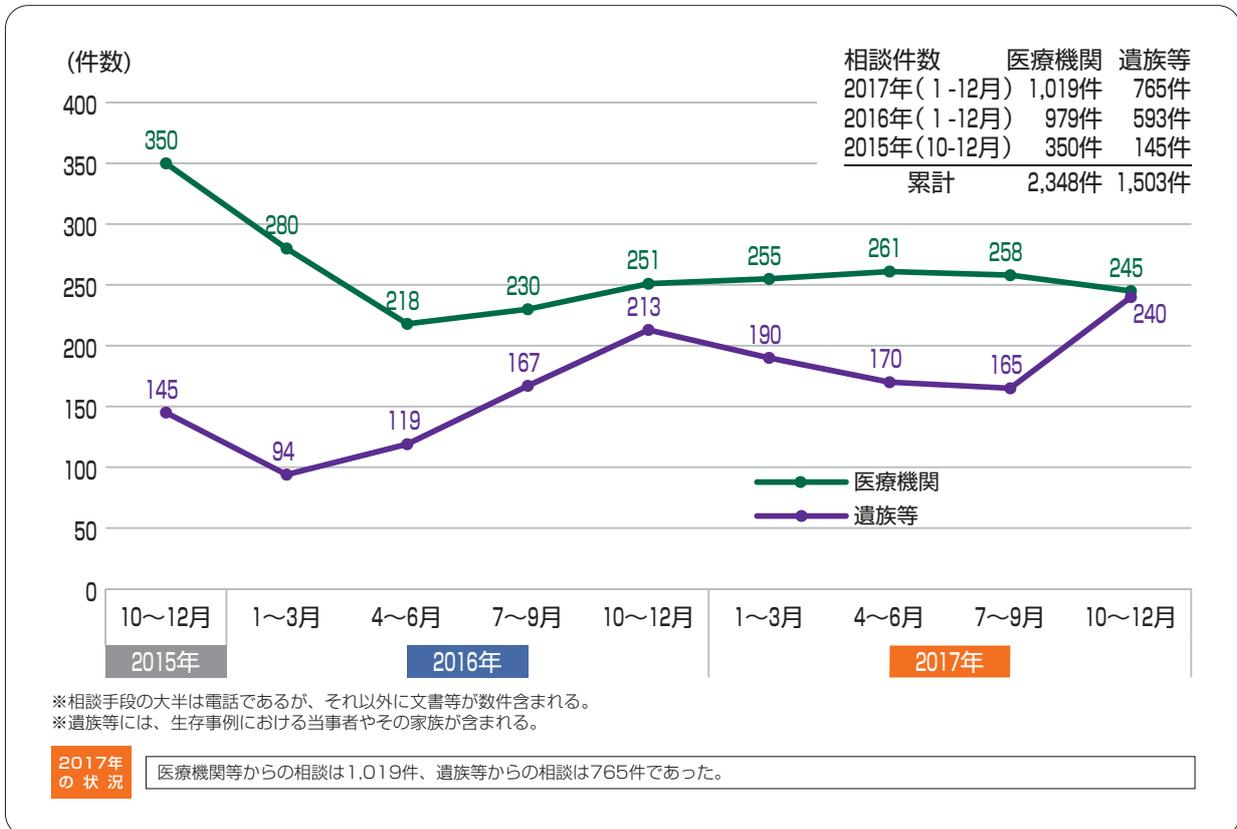


# 相談の状況

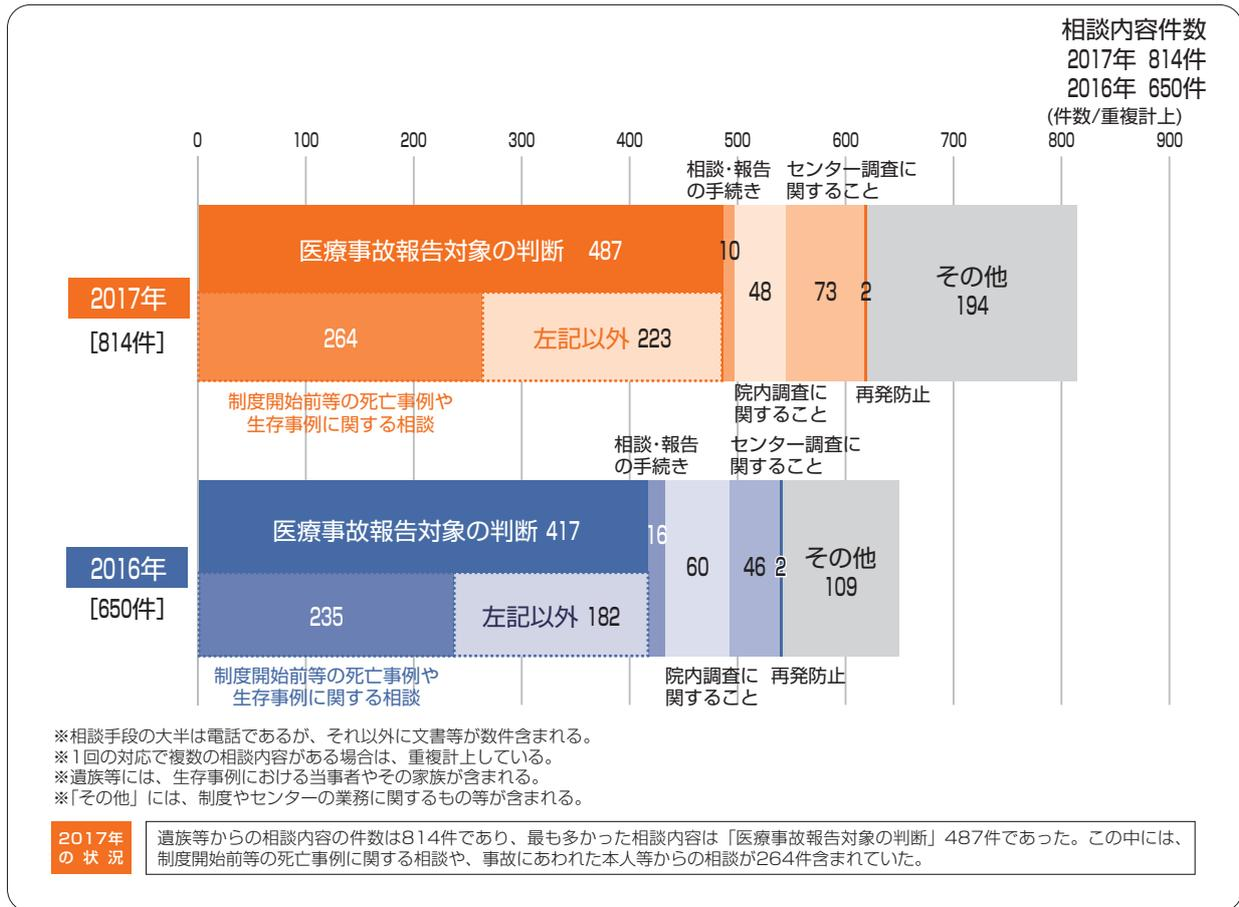
## 1. 相談件数の推移 (数値版 1-(1)-①参照)



## 2. 相談者別件数の推移 (数値版 1-(1)-②参照)



### 3. 遺族等の相談内容（数値版 1-(1)-④参照）



### 4. 遺族からの求めに応じて医療機関へ伝達した件数（数値版 1-(1)-⑤参照）

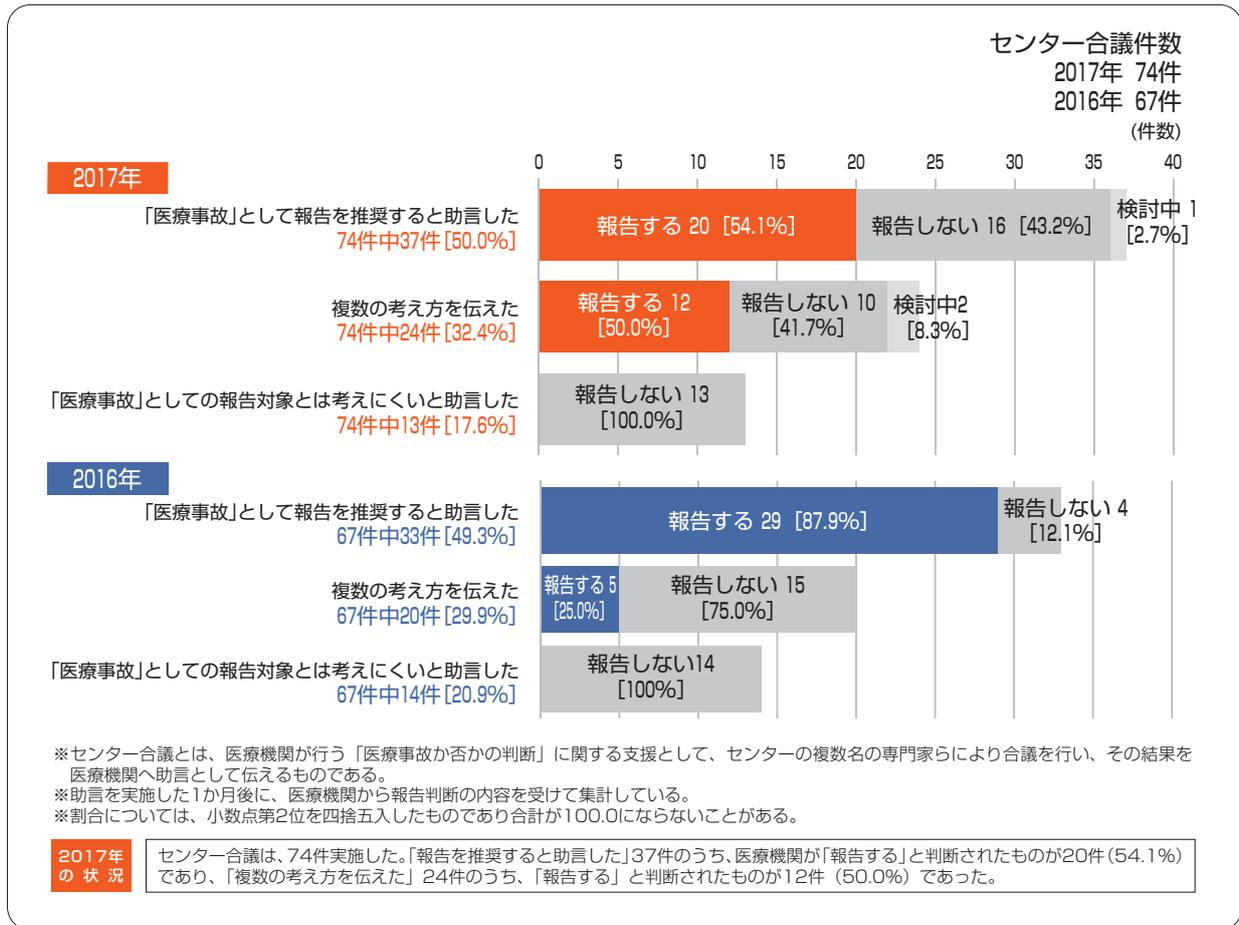
医療機関	(件数)		合計
	2017年 (1-12月)	2016年 (7-12月)	
病院	19	12	31
診療所	2	2	4
助産所	0	0	0
合計	21	14	35

伝達件数  
 2017年(1-12月) 21件  
 2016年(7-12月) 14件  
 累計 35件

※医療機関への伝達は、厚生労働省医政局総務課長通知（平成28年6月24日医政総発0624第1号）「遺族等からの求めに応じて、相談の内容等を病院等の管理者に伝達すること」に基づく。

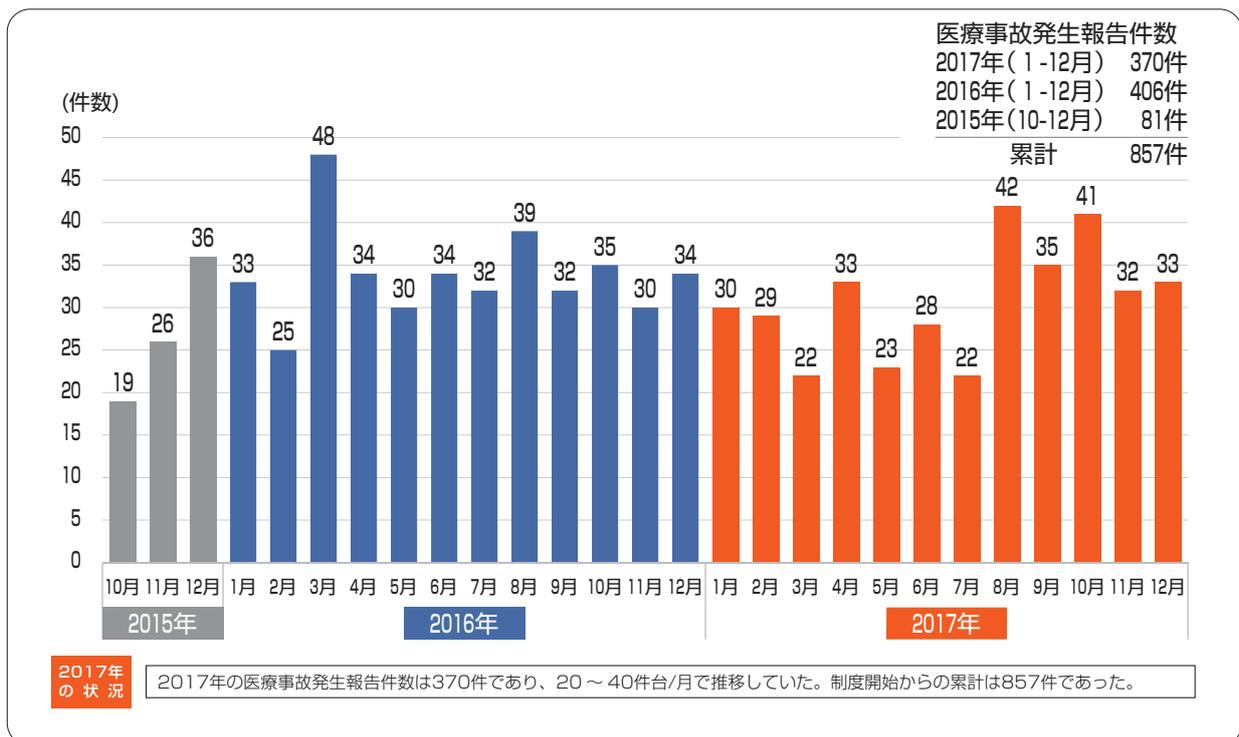
**2017年の状況** 遺族等からの求めに応じて実施した医療機関への伝達は21件であった。

## 5. センター合議における助言内容および医療機関の判断 (数値版 1-(2)-④参照)

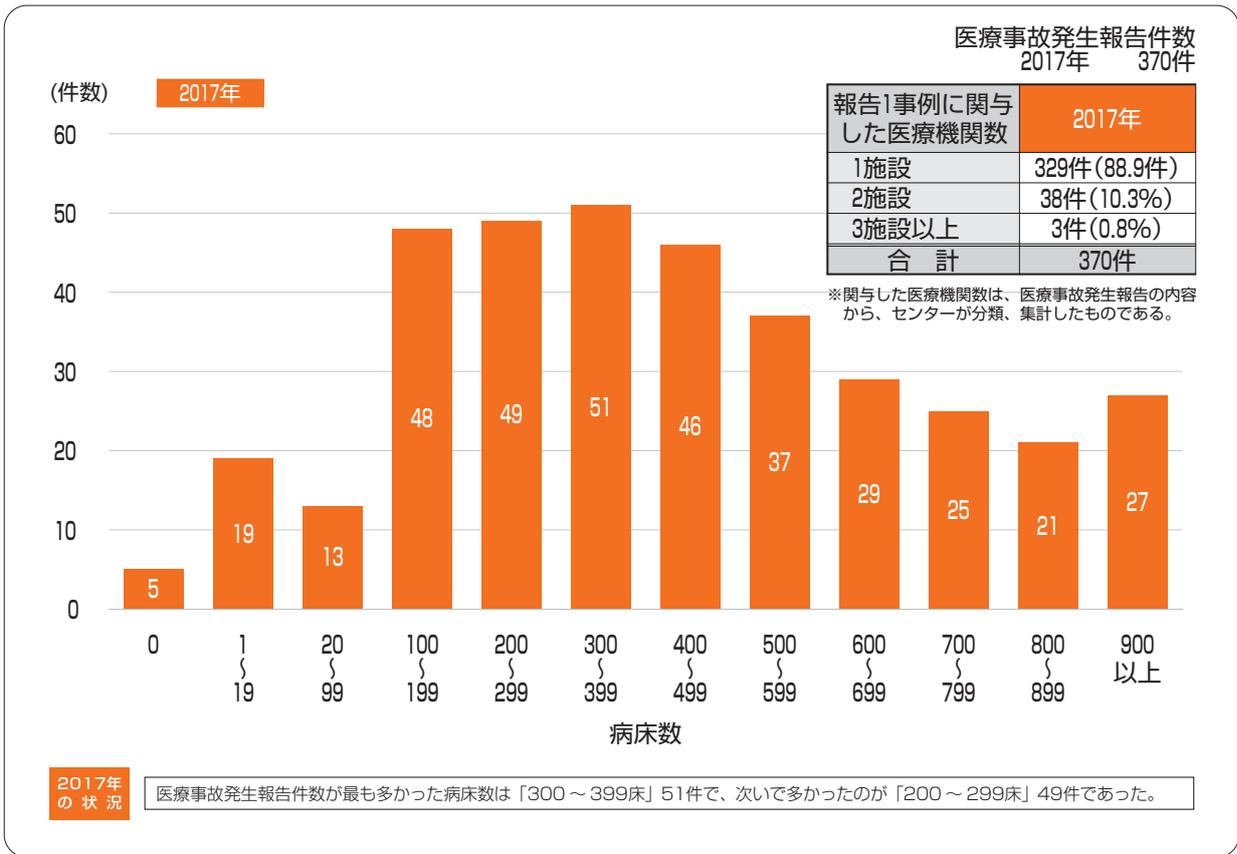


## 医療事故発生報告の状況

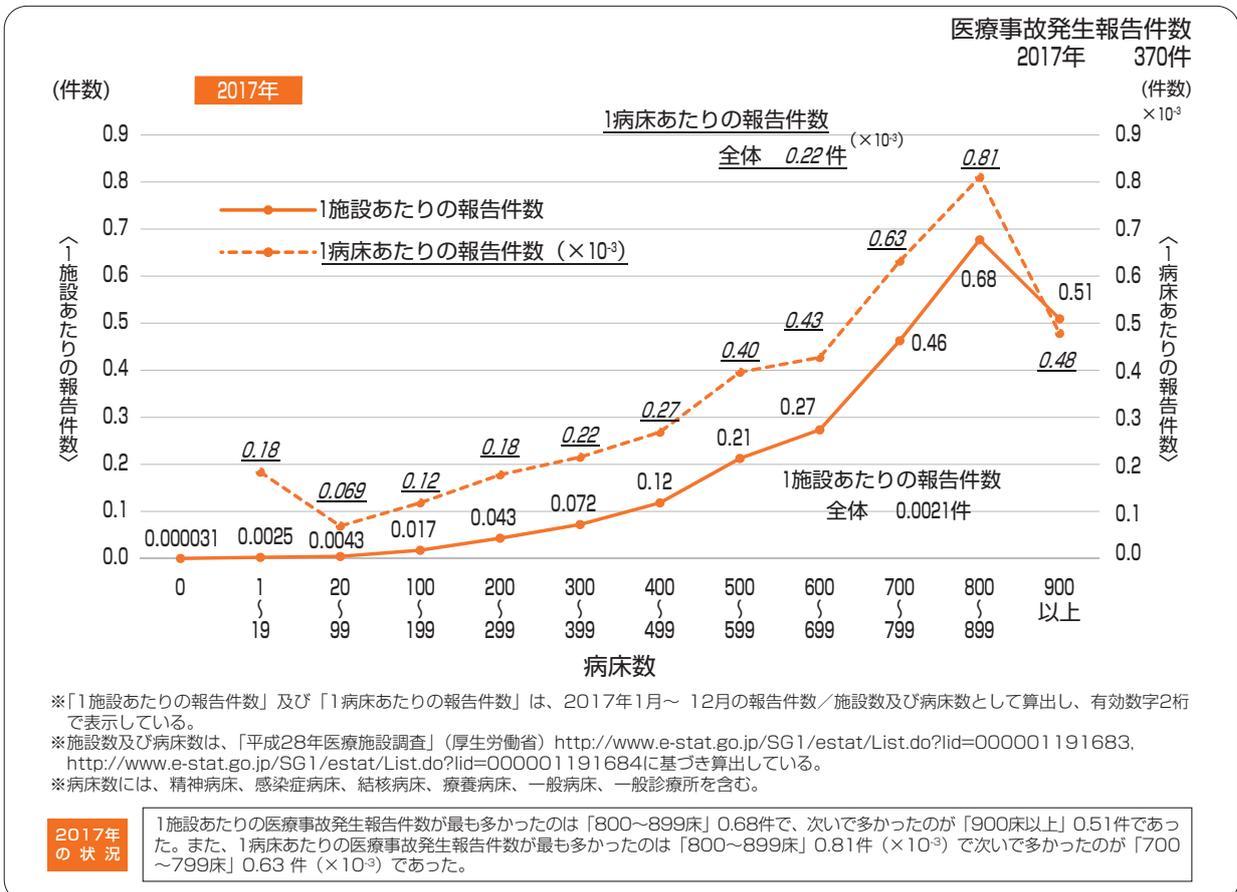
### 6. 医療事故発生報告件数の推移 (数値版 2-(1)-①参照)



## 7. 病床規模別医療事故発生報告件数 (数値版 2-(1)-⑤・⑥参照)

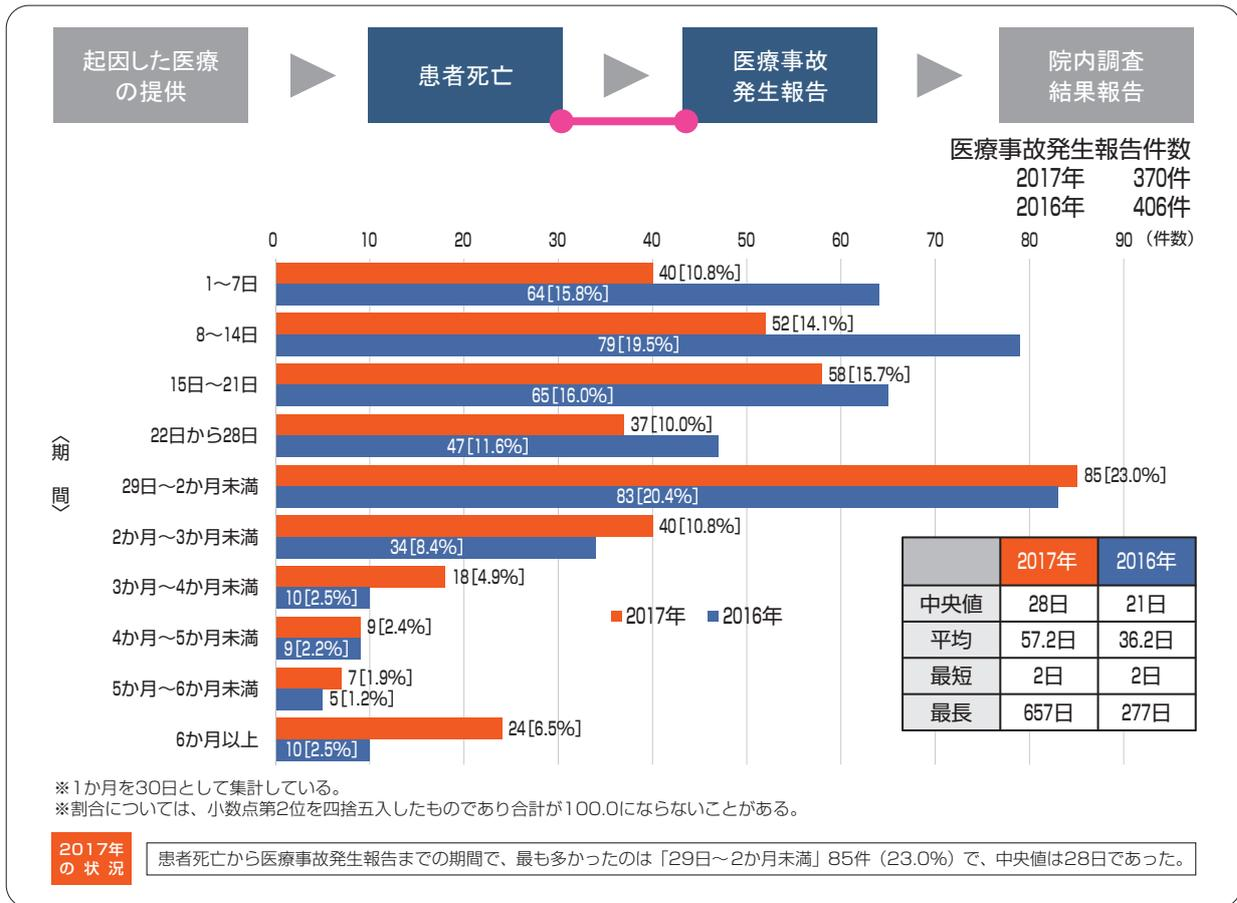


## 8. 病床規模別1施設および1病床あたりの医療事故発生報告件数 (数値版 2-(1)-⑤参照)

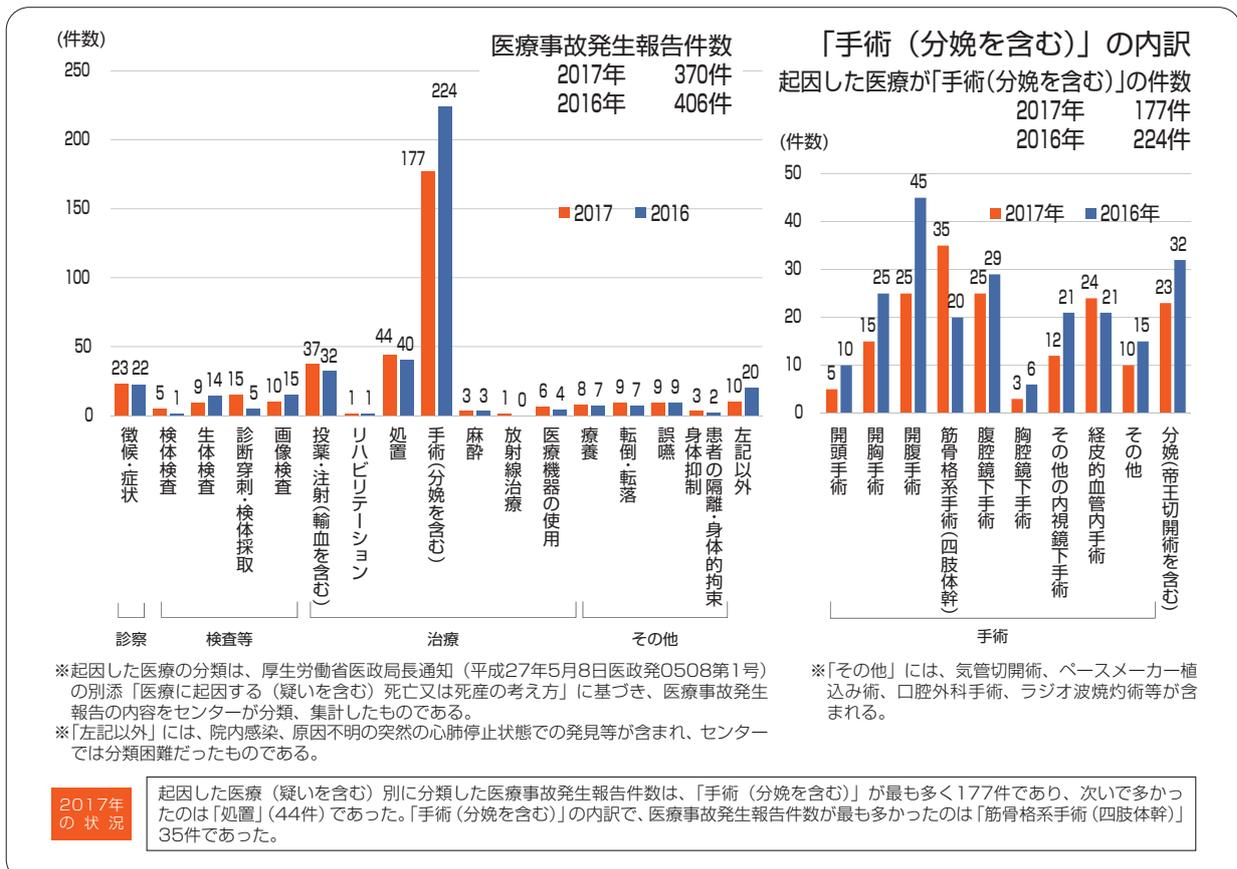




## 11. 患者死亡から医療事故発生報告までの期間 (数値版 2-(1)-①参照)

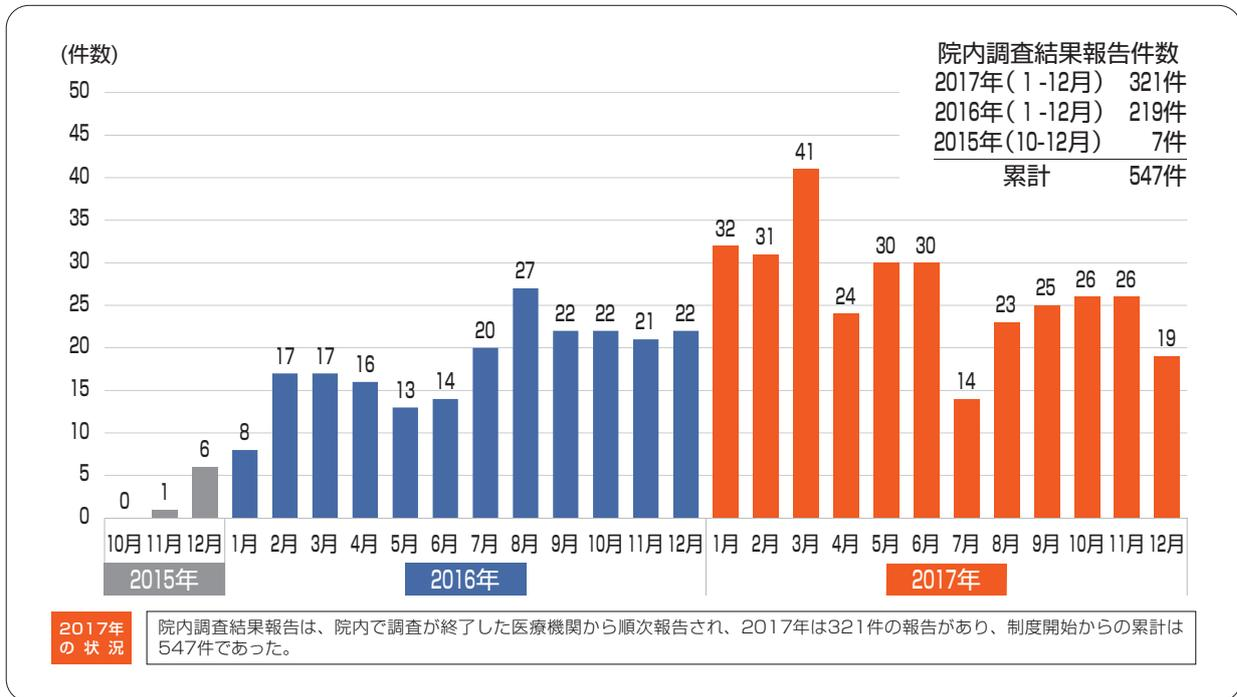


## 12. 起因した医療(疑いを含む)の分類別医療事故発生報告件数 (数値版 2-(3)-①・②参照)



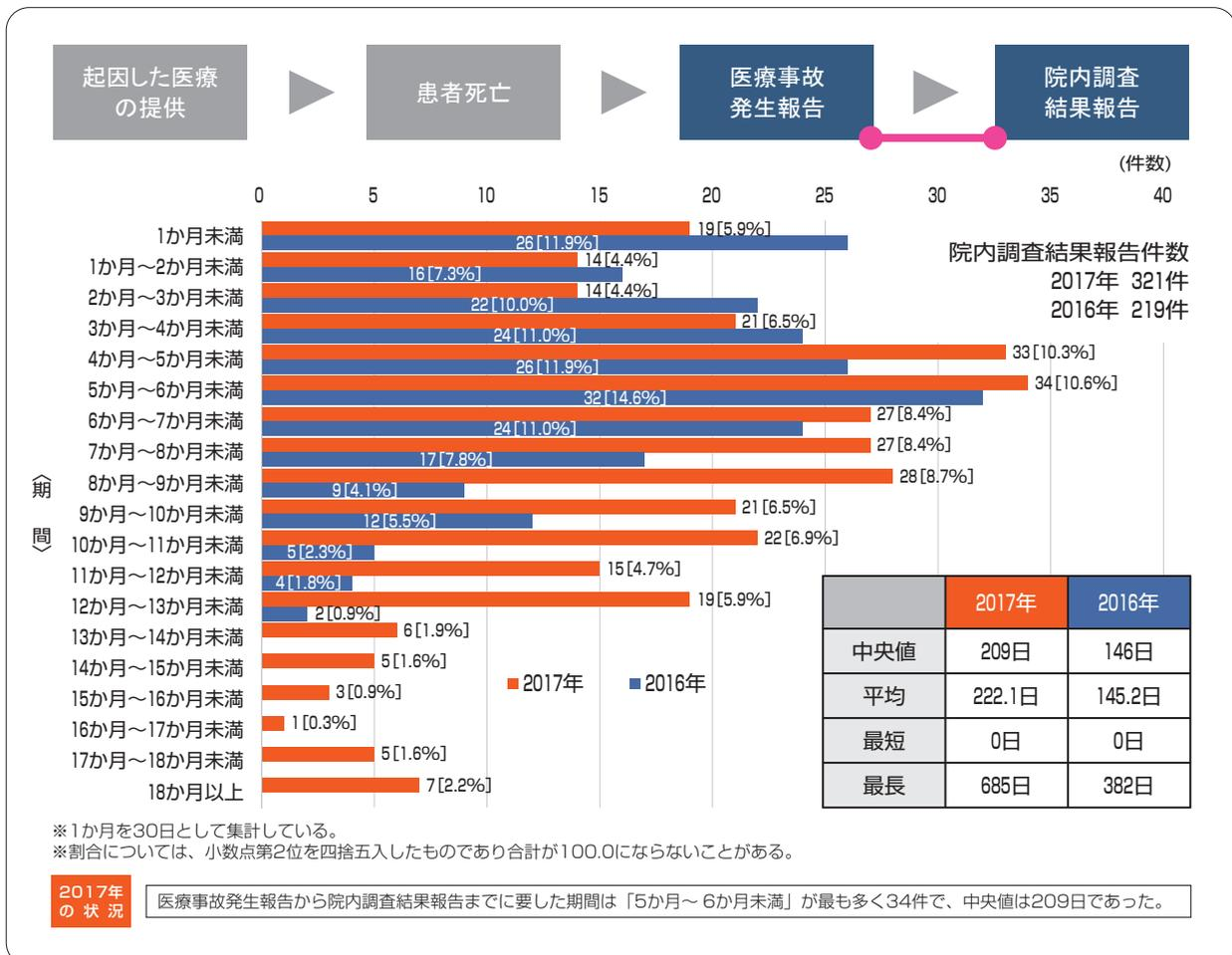
## 院内調査結果報告の状況

### 13. 院内調査結果報告件数の推移 (数値版 3-(1)-①参照)

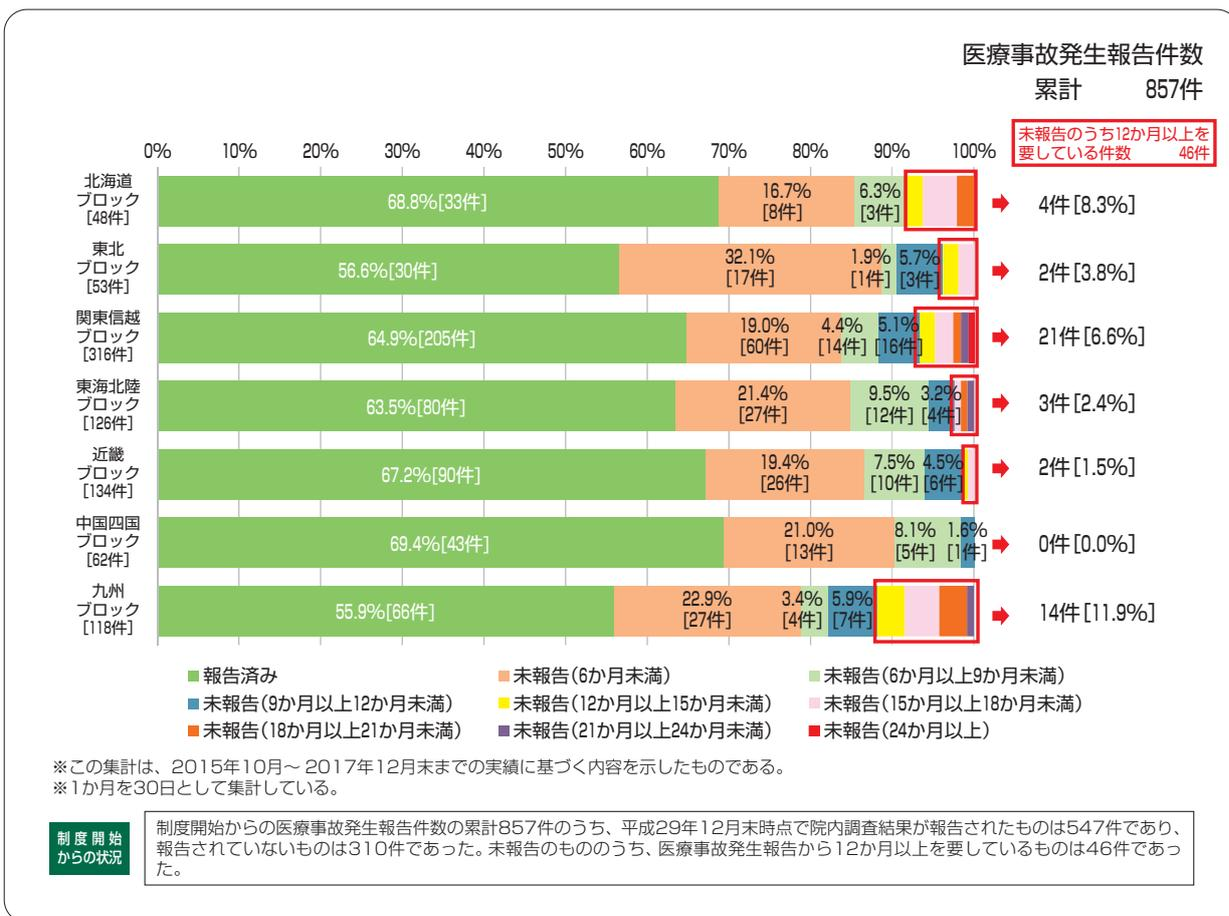


II 年報：相談・医療事故報告等の現況  
要約版

### 14. 医療事故発生報告から院内調査結果報告までの期間 (数値版 3-(1)-③参照)



### 15. 地域ブロック別院内調査結果の報告状況 (数値版 参考 3-(1)-③参照)



### 16. 医療事故発生報告から院内調査結果報告までに12か月以上を要している理由 (数値版 3-(1)-③・参考 3-(1)-③参照)

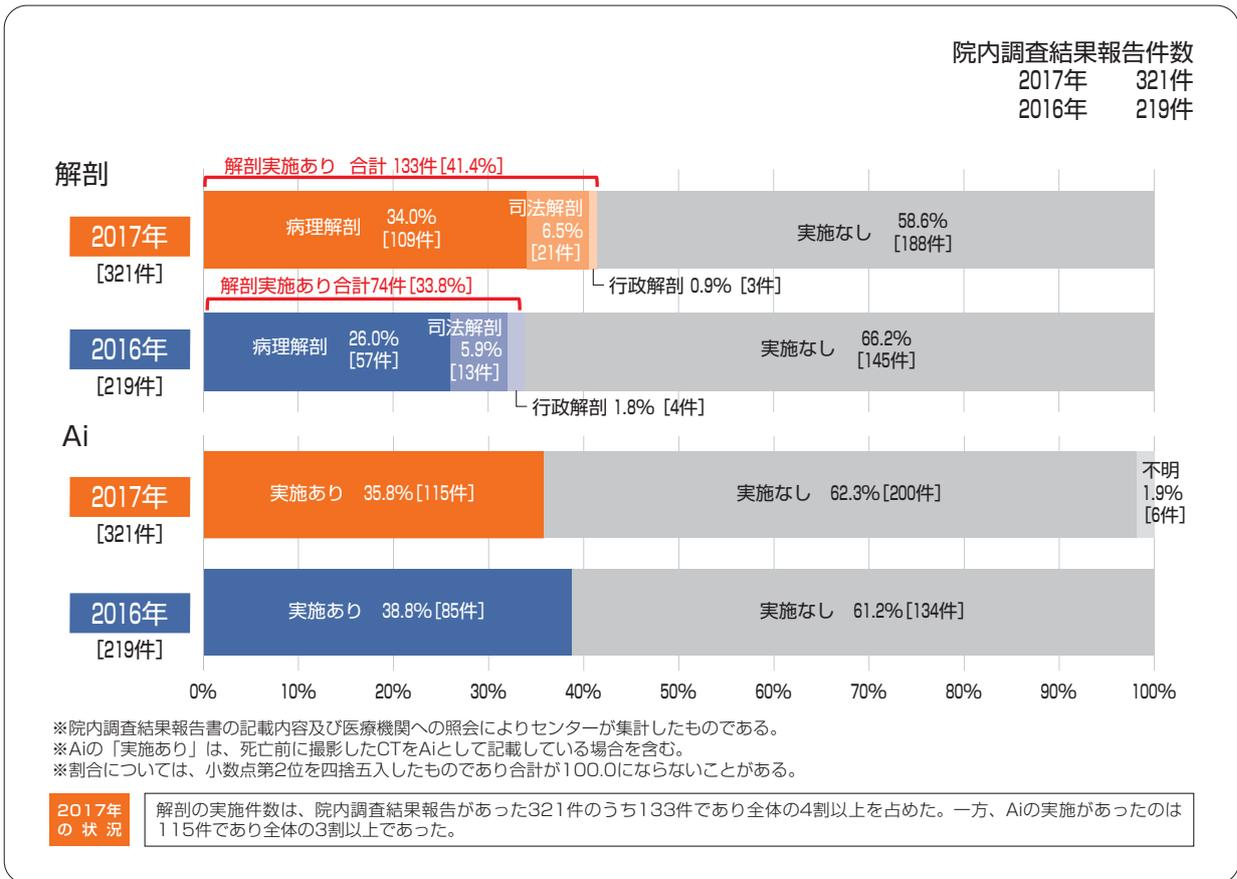
理由		件数
制度	制度の理解不足	7
調査	解剖結果が出るまでに時間を要した	9
	外部委員の派遣までに時間を要した	25
	委員会開催のための日程調整に時間を要した	15
	調査検討に時間を要した(委員会を複数開催した等)	11
	報告書の作成に時間を要した	21
説明	遺族への調査結果の説明やその後の対応に時間を要した	26
その他	上記以外の理由で時間を要した	5
特に時間を要した要因はない		3
合計		122

報告済み 48件  
 未報告 46件  
 (重複計上)

医療事故発生報告から12か月以上を要して院内調査結果報告があったもの48件と、2017年12月末の時点において未報告のもので12か月以上を要している46件について集計している。  
 ※この集計は、医療機関への照会に基づきセンターが集計したものである。

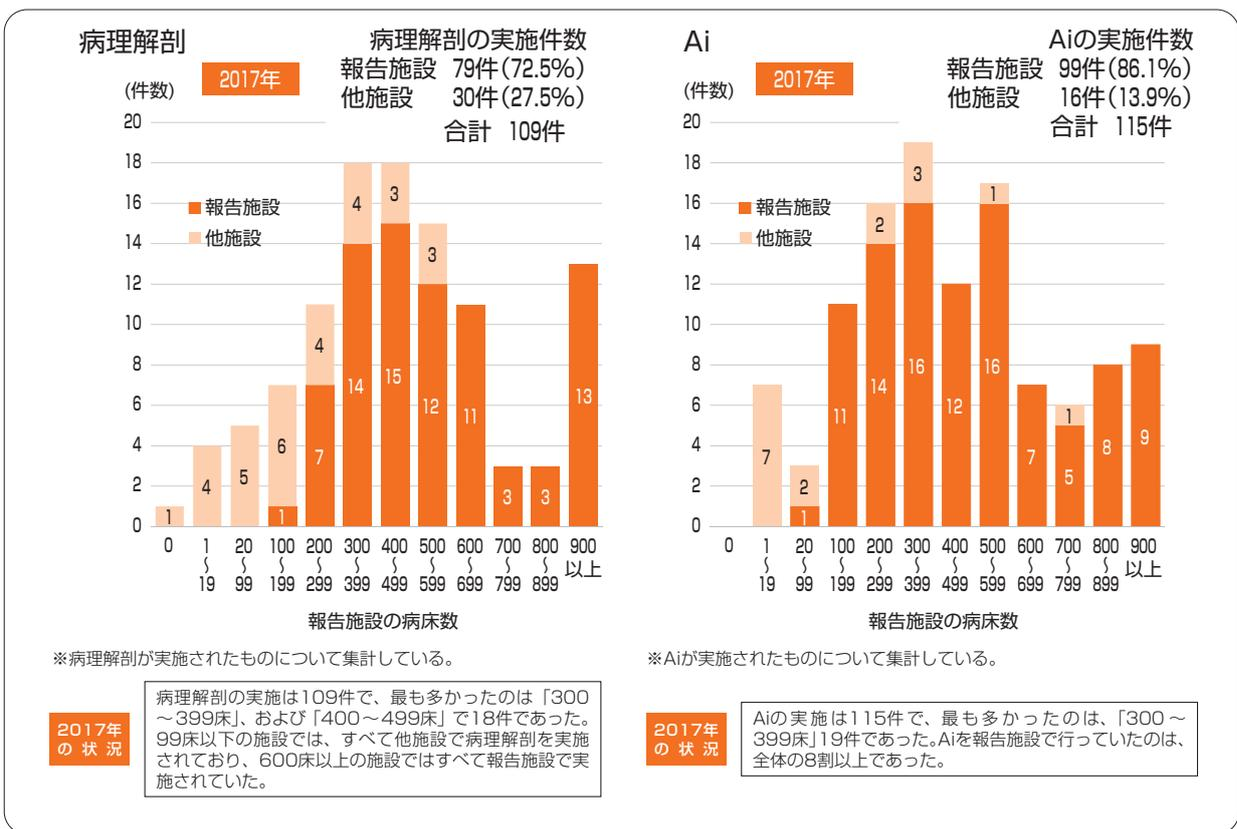
**制度開始からの状況**  
 医療事故発生報告から院内調査結果報告までに12か月以上を要している理由として最も多かったのは「遺族への調査結果の説明やその後の対応に時間を要した」26件で、次いで多かったのは「外部委員の派遣までに時間を要した」25件であった。

### 17. 解剖とAiの実施件数 (数値版 3-(2)-①・②参照)

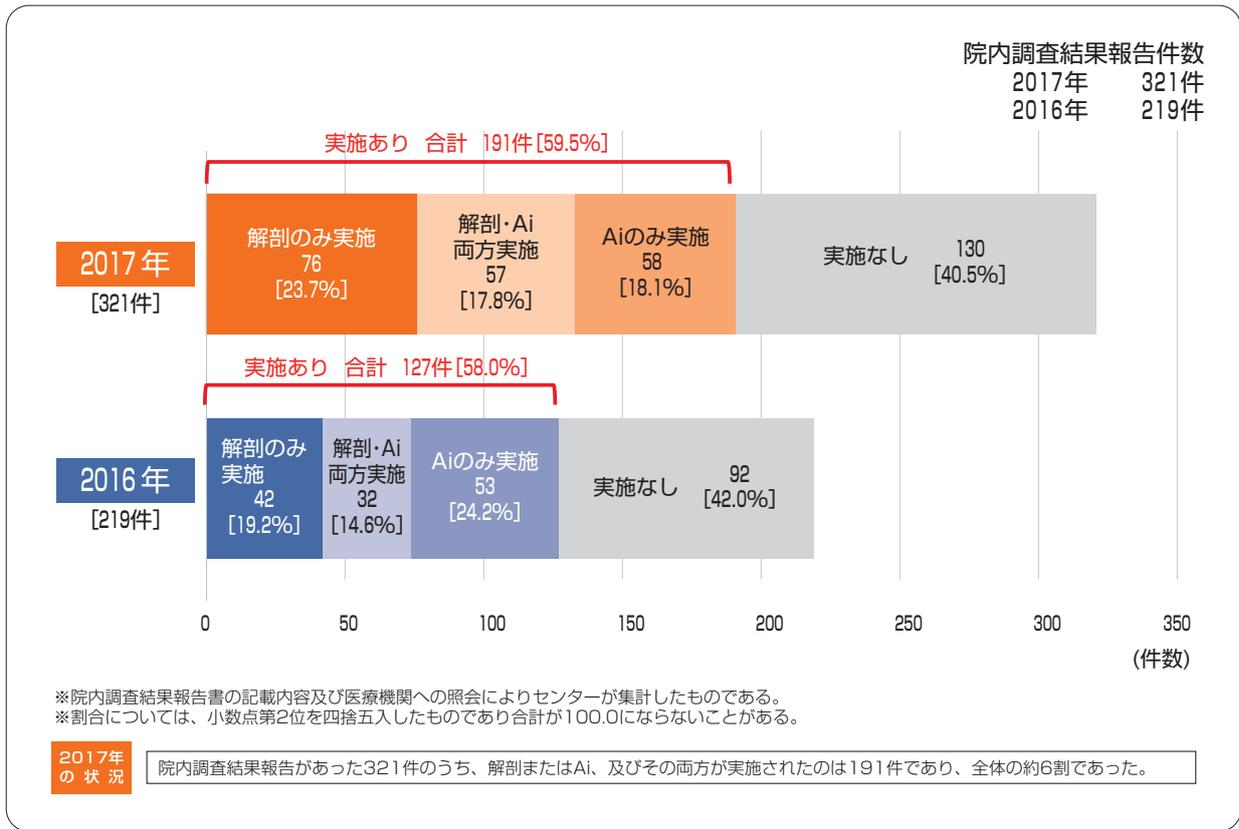


II 年報：相談・医療事故報告等の現況  
要約版

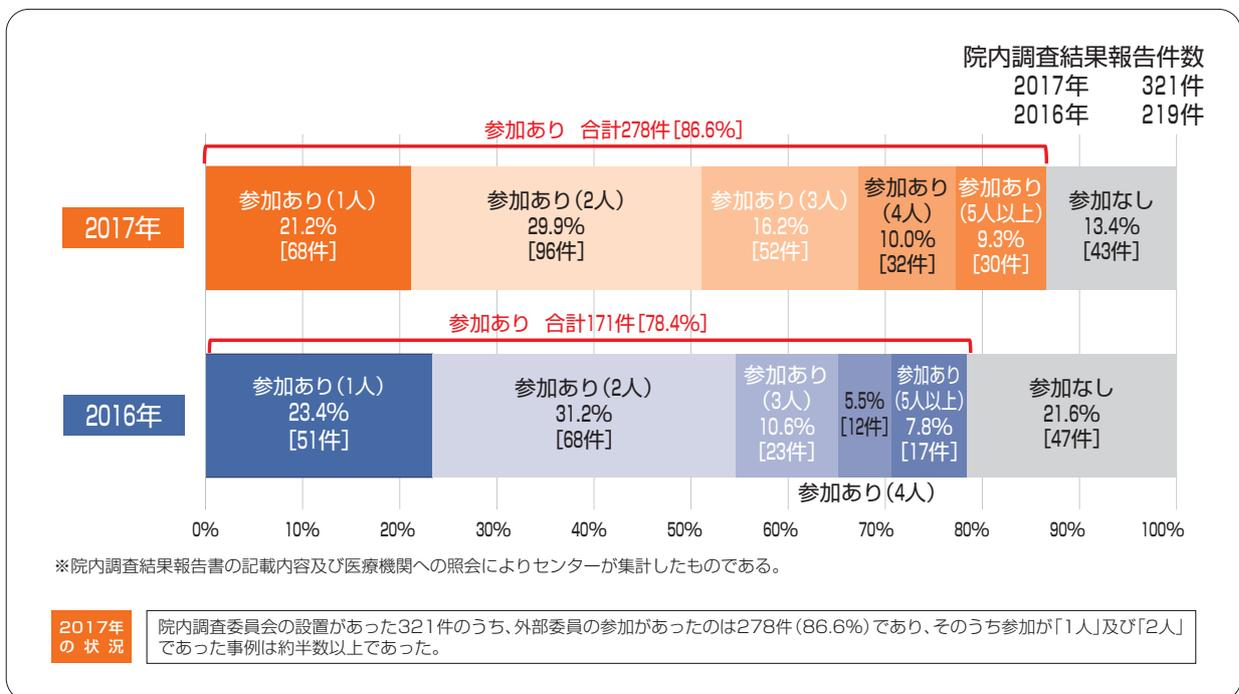
### 18. 病床規模別の病理解剖およびAi実施状況 (数値版 参考 3-(2)-①・参考 3-(2)-②参照)



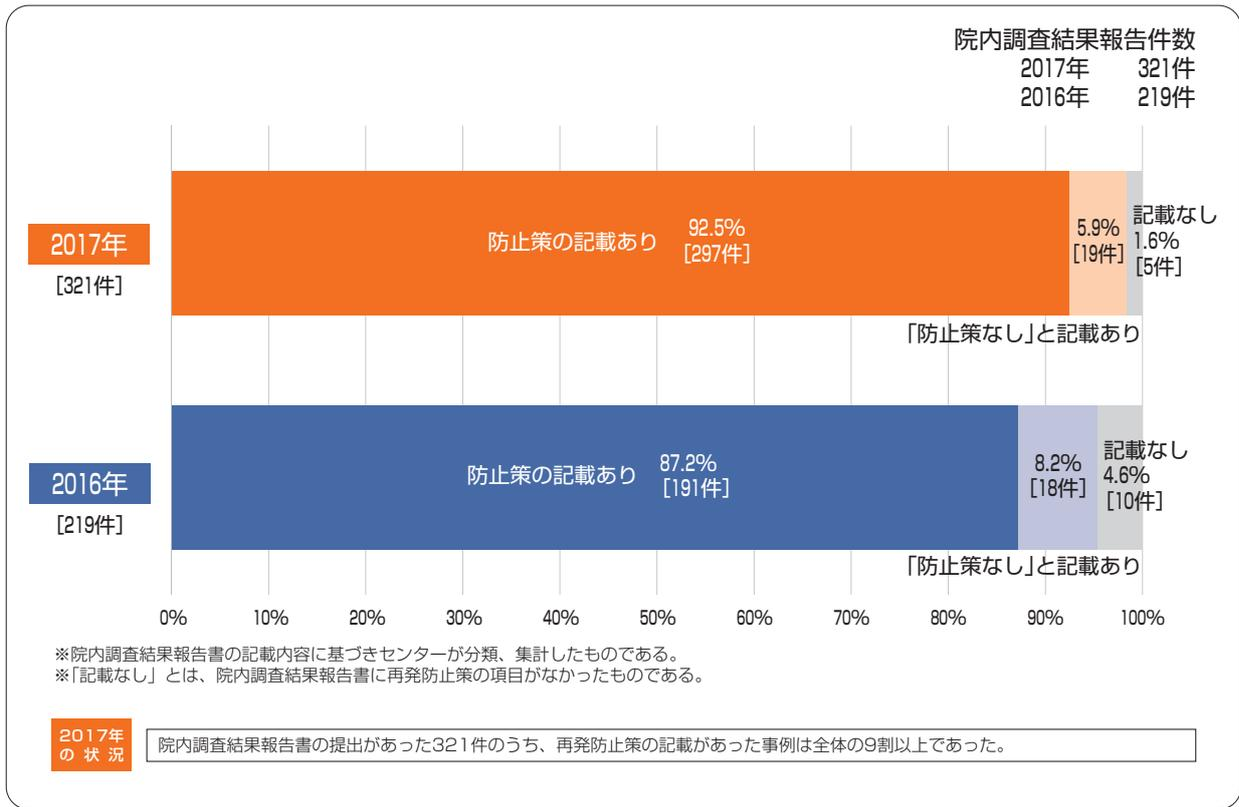
## 19. 解剖とAiの実施状況の内訳 (数値版 3-(2)-③参照)



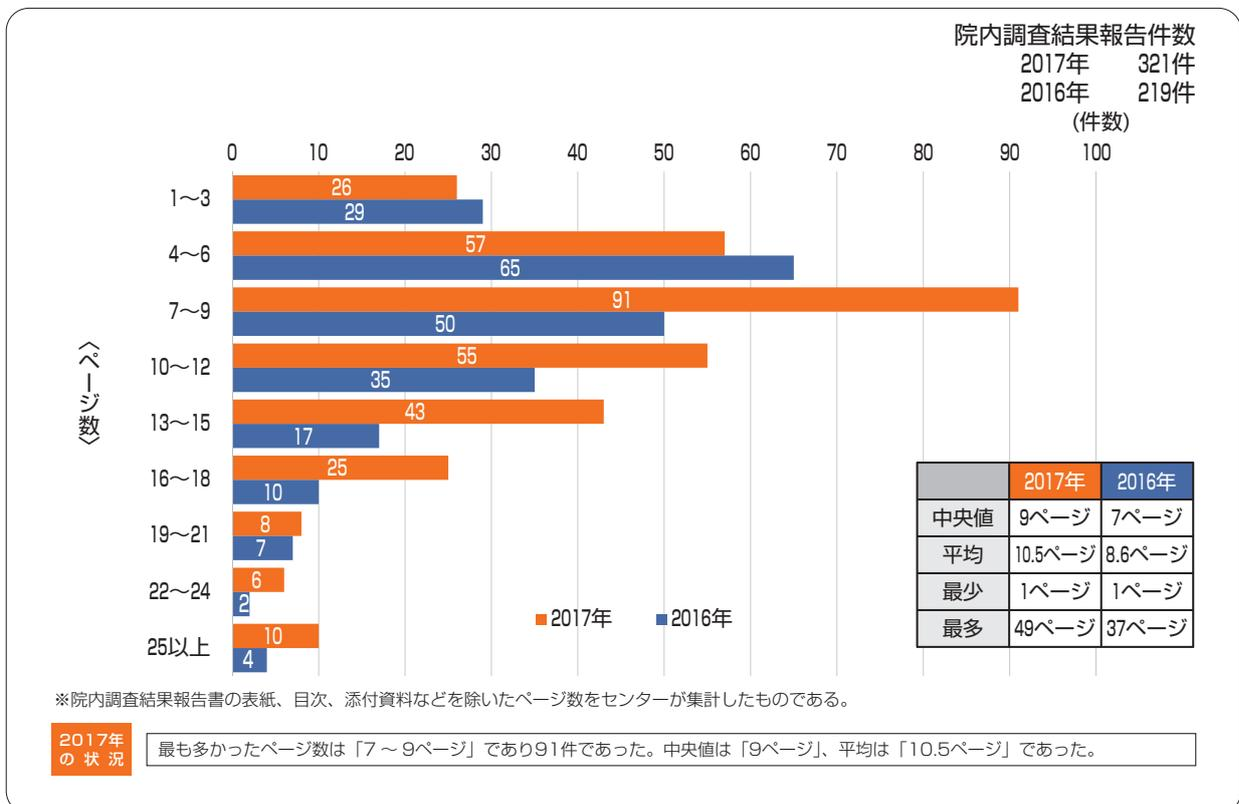
## 20. 外部委員の参加状況 (数値版 3-(3)-④参照)



## 21. 再発防止策の記載状況 (数値版 3-(4)-①参照)

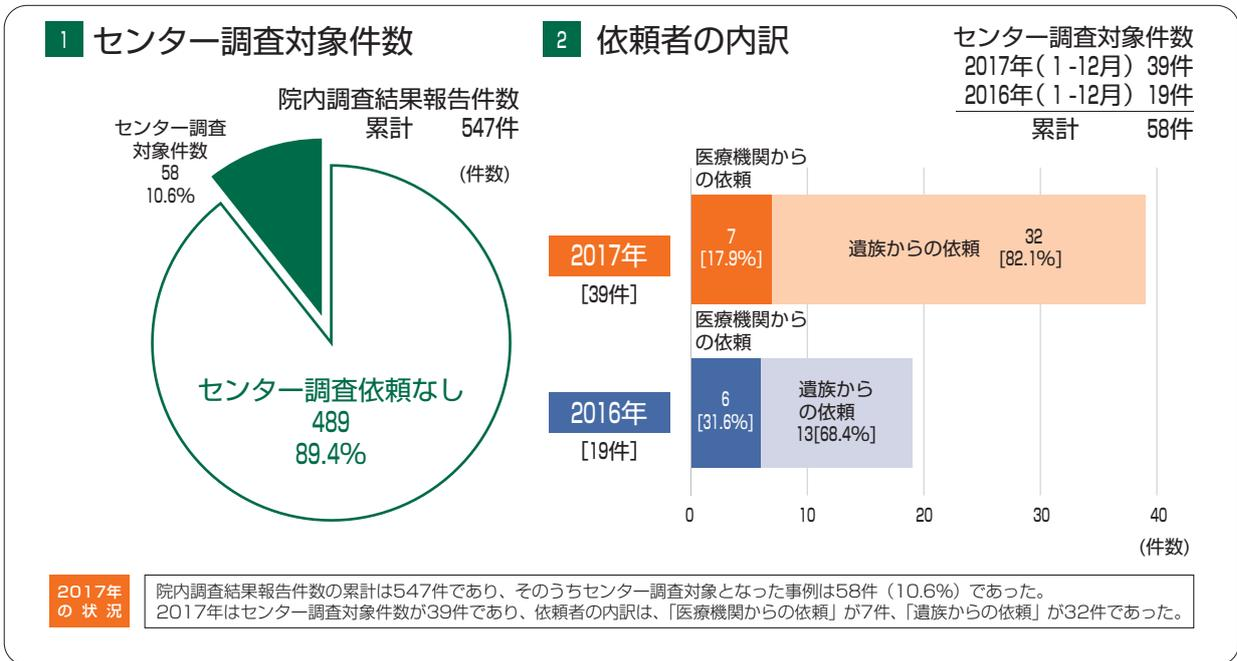


## 22. 院内調査結果報告書のページ数 (数値版 参考 3-(6)-①参照)



## センター調査の状況

### 23. センター調査対象件数と依頼者の内訳 (数値版 4-(1)-①・②参照)



### 24. センター調査の依頼理由 (数値版 4-(1)-③参照)

センター調査対象件数  
 累計 58件  
 (件数/重複計上)

依頼者	依頼理由	2017年	2016年	合計	
医療機関	死因が明らかでない	3	3	6	
	院内調査結果の検証をしてほしい	6	4	10	
遺族	院内調査結果に納得できない	臨床経過	15	2	17
		死因	18	7	25
		治療	20	10	30
		説明と同意	8	3	11
		再発防止策	8	4	12
		委員会構成	3	3	6
	院内調査が進まない	1	2	3	
院内調査では信用できない	1	1	2		

※依頼理由は、センター調査依頼時の情報に基づき、センターが分類、集計したものである。  
 ※1つの事例で複数の依頼理由がある場合は、重複計上している。

**2017年の状況** 遺族がセンター調査を依頼する理由で、最も多かったのは「院内調査結果に納得できない」72件であった。